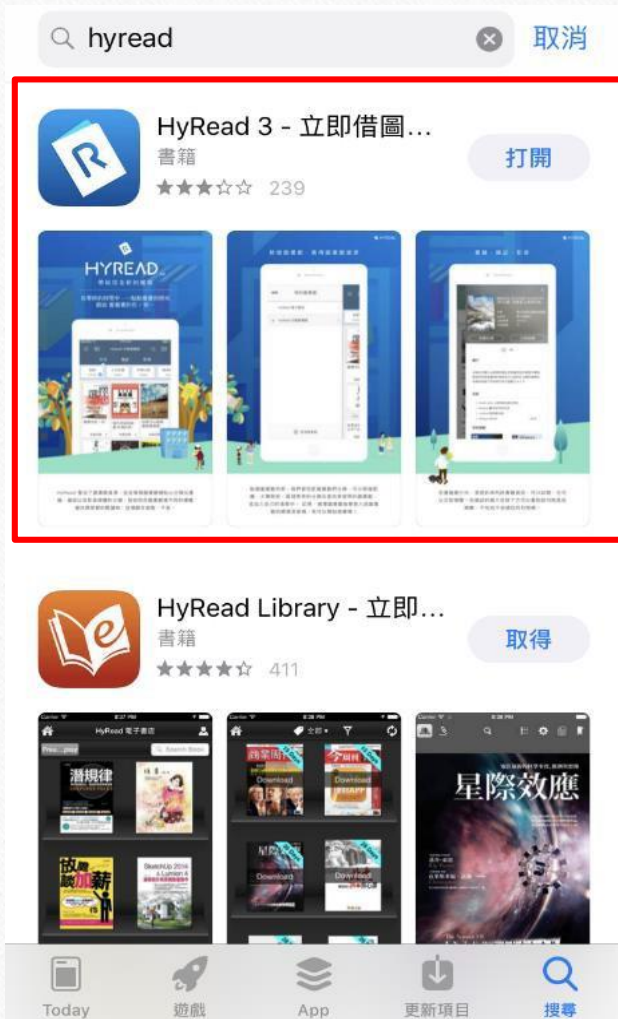



1. 下載「HyRead 3」app



2. 下載好後，打開app，點開左上角圖示



3. 點選「新增圖書館」



4. 搜尋「銘傳大學」並點擊加入



5. 點開紅框標示的圖示



6. 輸入學校的帳密，並將下方「同意隱私權政策」勾選，再按登入



7. 點選【精選主題】



8. 選擇【ESG主題書展】

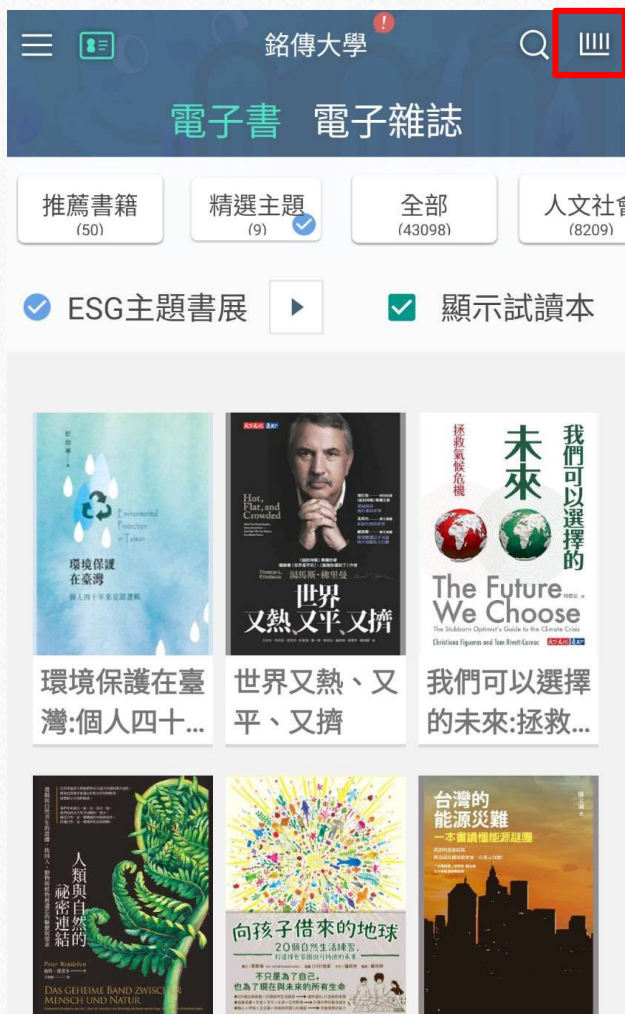


9. 選擇一本有興趣的電子書 點擊「立即借閱」



※借閱期限到期時系統會自動歸還

10. 借閱完成後，到首頁 點選紅框內圖式



11. 點選下載即完成借閱 (總共需要借閱3本電子書)



12. 截圖您的借閱紀錄

